

POTENCIA TU NEGOCIO CON MULTISERVICIOS DE REDELCOM



Manual de Uso Multiservicios R3

Genera ingresos adicionales para tu negocio

¡GANA CON MULTISERVICIOS!



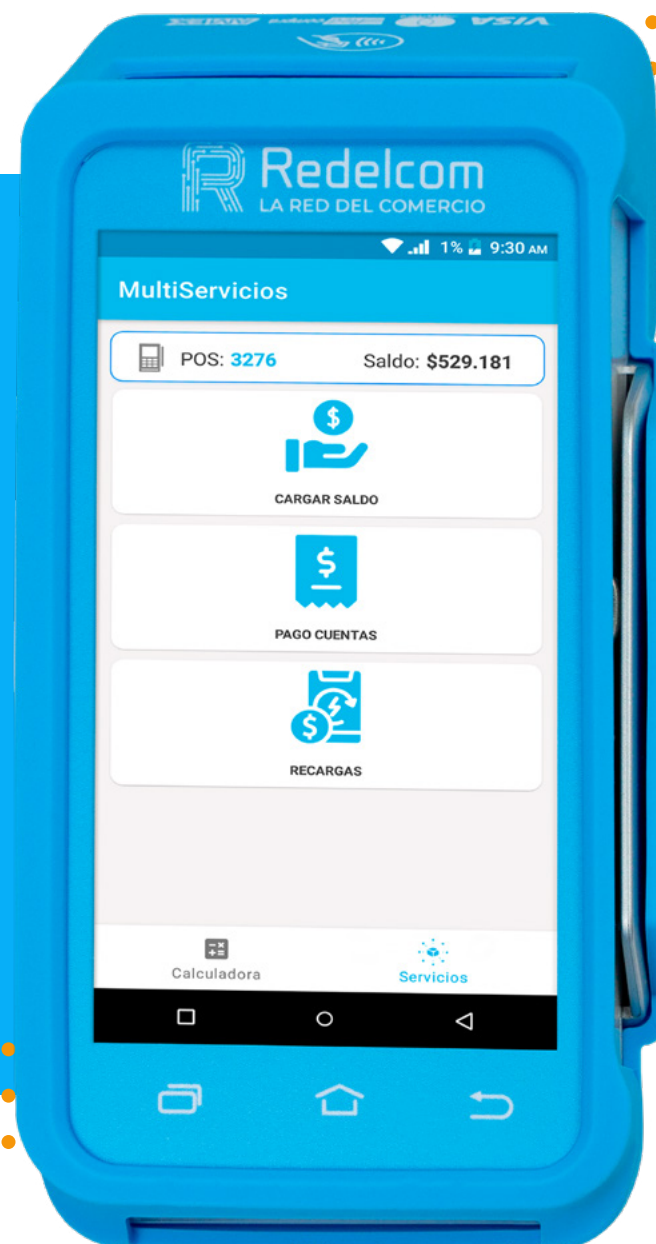
Recargas de celular:

- 4,2% (IVA incluido), por ventas sobre \$250.000 mensual.
- 5,0% (IVA incluido), por ventas sobre \$1.000.000 mensual.



Pago de Cuentas:

- La comisión que le cobras a tus clientes la decides tú.
Valor de referencia promedio para cobrar: \$300 (por pago de cuenta).



MULTISERVICIOS

Tus clientes pueden pagar esto y mucho más.



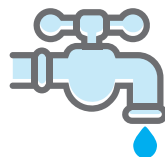
Recargas: Celular, Banda Ancha y TV Satelital.



Entretención: Servicio de streaming y suscripciones a plataformas de juegos.



Salud: Isapres, atención de urgencias domiciliarias, etc.



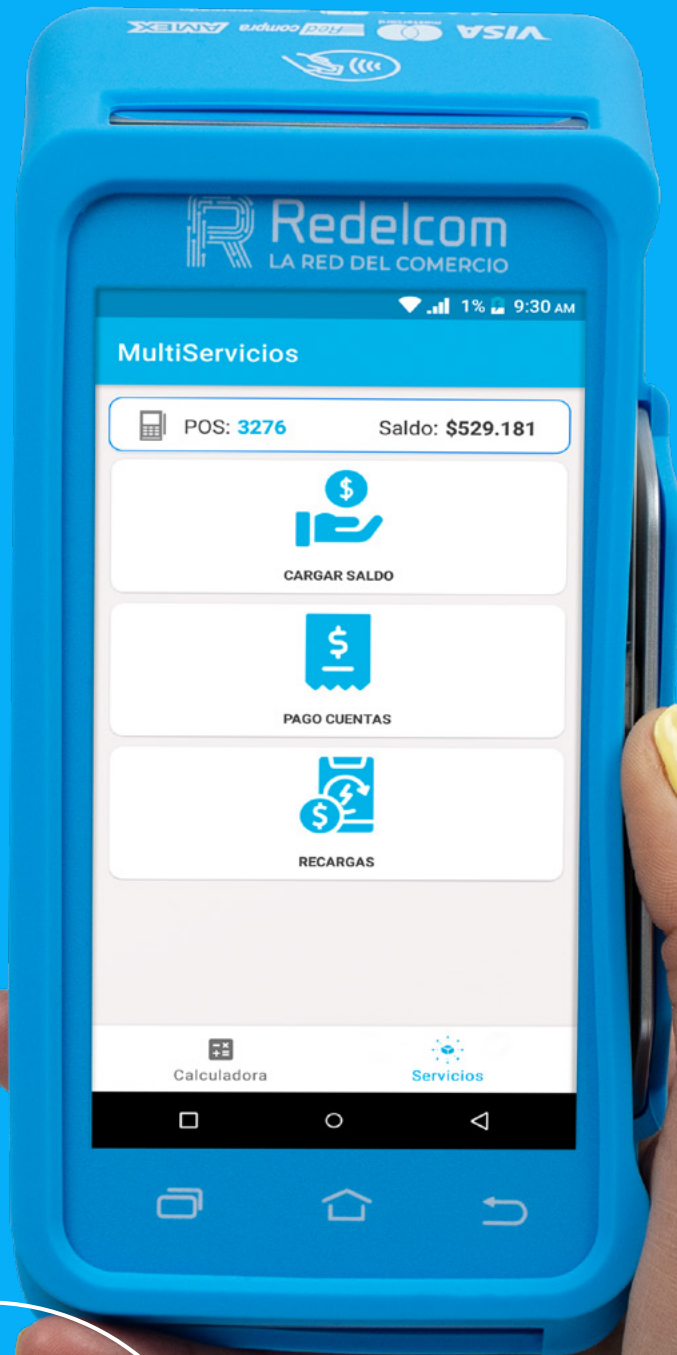
Servicios Básicos: Agua, luz, gas, etc.



Educación: Universidades y pre-universitarios.



Otros: Retail, Autopistas, seguridad, cosméticos, etc.



LISTADO DE **RUBROS**

Conectividad y entretención

INTERNET

Movistar

Claro

Movistar

Mundo
Pacífico

Telsur

VTR

WOM

TELEVISIÓN

VTR

Cable Color

Tu Ves

Claro

TELEFONÍA MÓVIL

Movistar

Entel

Claro

TELEFONÍA FIJA

Movistar

Entel

Cmet

Telefonica del Sur

Mundo
Pacífico

Claro

Servicios básicos

AGUA

Aguas Andinas	SMAPA	Aguas Araucanía	Essal	Aguas Cordillera	Esval	Aguas del Altiplano	Aguas Manquehue	Aguas San Pedro
Aguas del Valle	Aguas Antofagasta	Aguas Magallanes	Essbio	Nuevo sur	Aguas Santiago Poniente	Nueva Atacama	Agua Los Guaicos	AGUAS SEPRA

LUZ

Enel	Chilquinta	Luz Parral	Luz Linares	Luz Casablanca	Luz Litoral	Eliqsa	Eledda	Edelmag	CGE
Saesa	Luz Osorno	Edelaysen	Frontel	Eepa	Eléctrica Colina	Coopelan	Codiner	Coop. Eléctrica de Curicó	

GAS

Metrogas	Gasvalpo	Abastible	Lipigas
----------	----------	-----------	---------

Otros servicios

COSMÉTICA

Ebel	Cristian Lay	Oriflame	Avon	Leonisa	Natura
------	--------------	----------	------	---------	--------

EDUCACIÓN

U. A. Hurtado	U.D.L.A	Aiep	Cepech	Ip Chile	Corporación Terraaustral Del Sol
Corporación Terraaustral Oeste	Cae Itau Corpbanca	Universidad Católica del Maule	Cae Banco Internacio- nal	Cae BancoFalabella	

SEGURO

Adt	Prosegur Activa	Renta Nacional - Seguro Vida	Mapfre	Mutual de Seguros
-----	-----------------	---------------------------------	--------	-------------------

AUTOPISTAS

Autopase Autopista Central	Autovía Santiago-Lampa	Autopistas Unificadas	Costanera Norte	Valler del Bio Bio	Vespucio Norte	Vespucio Sur
-------------------------------	---------------------------	--------------------------	--------------------	--------------------	-------------------	--------------

Otros servicios

RETAIL

Fashions Park	La Polar	Corona	Falabella	Ripley	Hites
---------------	----------	--------	-----------	--------	-------

FINANCIERA

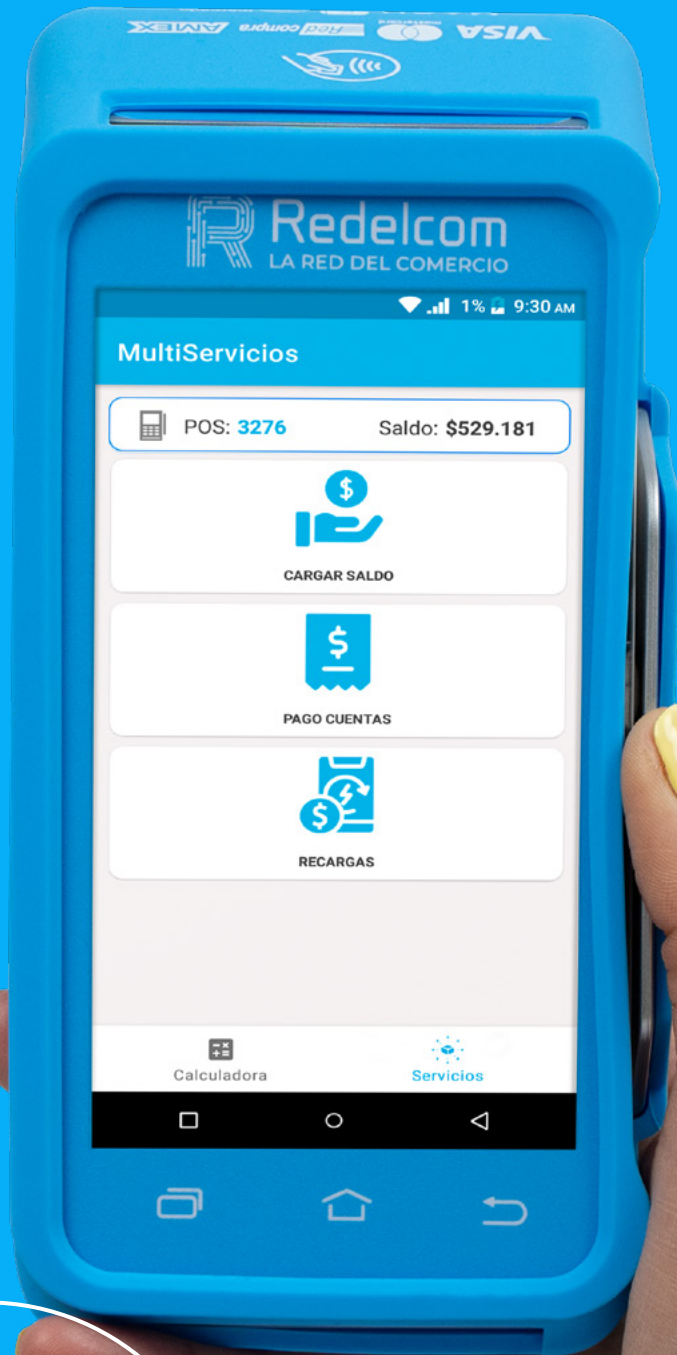
Oriencoop	Financoop	Hipotecaria - AMH	Coopeuch	Scotiabank	Bice	Renta Nacional	Ahorrocoop	Fondo Esperanza
Forum	Din Cuentas	CyD	Afianza	Consortio	Ibr	Abc	EQUIFAX	

OTRAS EMPRESAS

Caja Los Andes	Scd	GRUPO DEFENSA	Guru	Cruz Blanca	Arriendo Urbano
----------------	-----	---------------	------	-------------	-----------------

CEMENTERIOS

Sendero	Parque del Sendero	Parques de Chile	Parque el Prado	Parque Santiago	Parque Ca-naan	Parque La Foresta	Parque Manantial	Anticipa
---------	--------------------	------------------	-----------------	-----------------	----------------	-------------------	------------------	----------



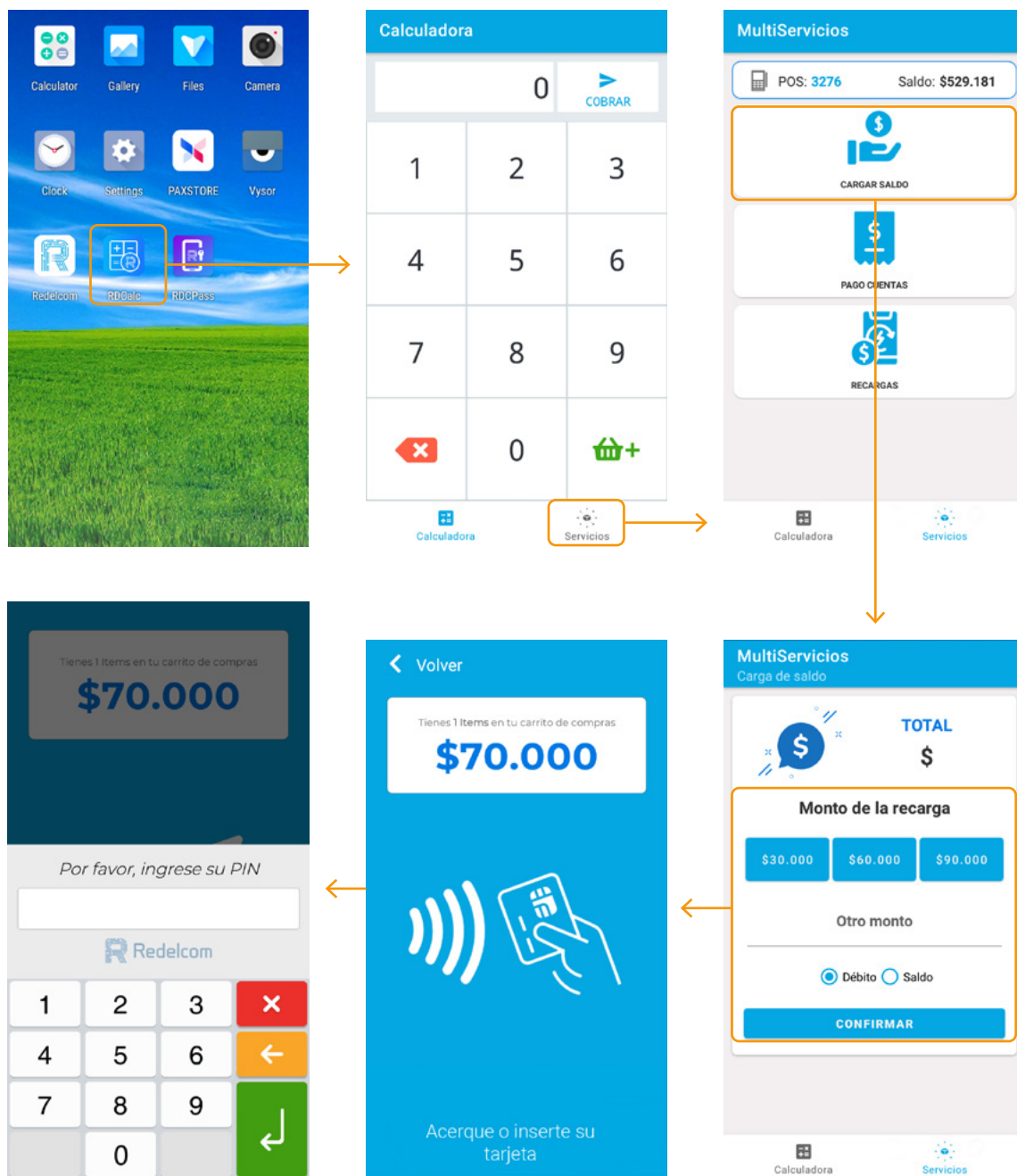
CÓMO USAR MULTISERVICIOS

Comenzar a utilizar Multiservicios R3:

- Para comenzar a utilizar tu equipo R3, debes recargar dinero directamente en tu terminal de pago.
- El dinero se utiliza para recargar celulares y pagar las cuentas de tus clientes. *(Si no has realizado la suma de dinero en tu terminal R3, no podrás utilizar los Multiservicios).*



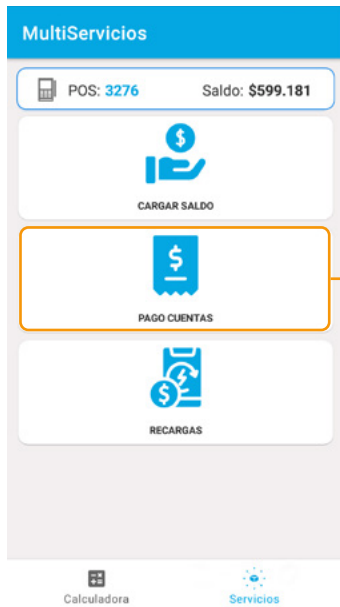
Recarga de Saldo:



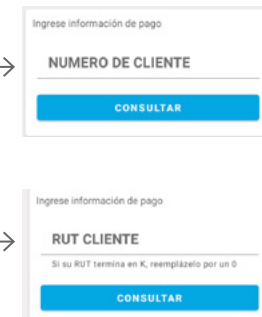
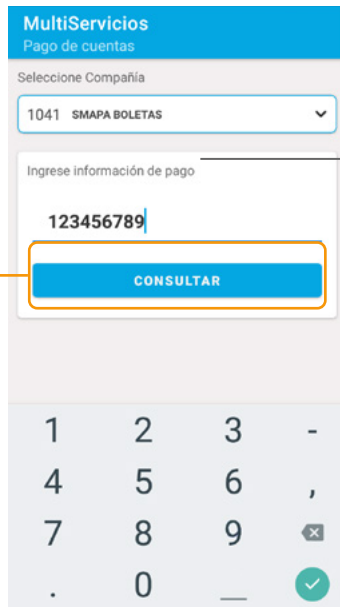
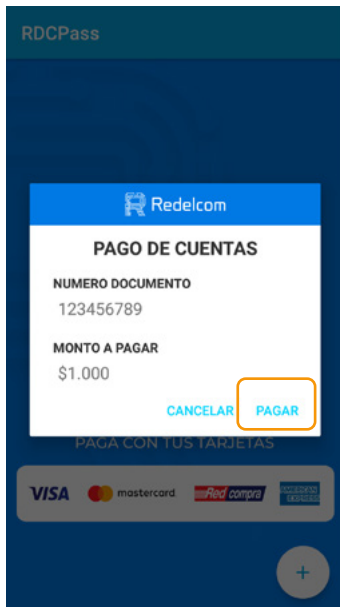
Accede a “RDCalc” en el menú principal; luego sigue las siguientes instrucciones:

1. Haz clic en “**Servicios**”.
2. Cargar Saldo.
3. Escoge el monto a recargar y confirma el valor.
4. Opera tu tarjeta (*Tarjetas de débito de cualquier banco*).
5. Ingresas el Pin.

Pago de cuentas



Buscador de Compañía a pagar

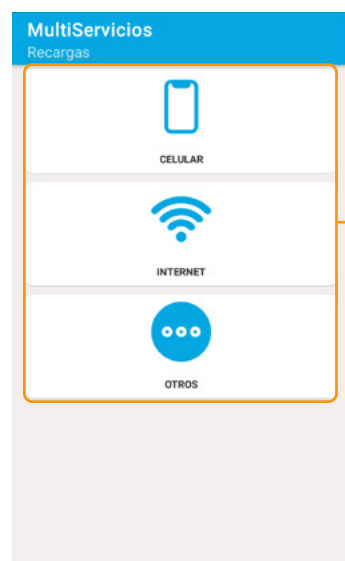


Para ingresar a la sección Pago de cuentas, sigue los siguientes pasos: Haz clic en la **Opción "servicios"** (en el menú de RDCalc) -> **Opción "Pago Cuentas"**.


1. Busca el rubro que deseas a pagar. (Puedes buscar por nombre o código de la compañía).
2. Selecciona la compañía.
3. Ingresa la información de pago (Número de cliente o RUT de cliente, según corresponda).
4. Presiona el botón **"consultar"**.
5. Visualiza la información de la cuenta.
6. Haz Clic en el botón **"Pagar"**.

- Las cuentas deben ser pagadas por tus clientes solo con **dinero en efectivo**.


Recargas




Recargas Internet:



Recargas Celular:




Recargas Otros:



Para ingresar a la sección Recargas, sigue los siguientes pasos: Haz clic en la **Opción “servicios”** (en el menú de RDCalc) -> **Opción “Recargas”**.

1. Selecciona la opción que deseas recargar (Celular, Internet, Otros)
2. Selecciona la compañía.
3. Ingresa el número.
(Los números de teléfono a recargar siempre deben partir desde el dígito 9, ejemplo: 912345678).
4. Confirma el número
5. Escribe el monto que deseas recargar.
(Los valores de las recargas deben ser entre \$500 a \$20.000).
6. Haz clic en el botón “recarga”.

- Las cuentas deben ser pagadas por tus clientes solo con **dinero en efectivo**.



Redelcom

LA RED DEL COMERCIO